### बजट का सार

## **BUDGET AT A GLANCE**

# 2025-2026

बजट सार में बजट की संपूर्ण बातों को इस ढंग से दर्शाया गया होता है तािक इन्हें आसािनी से समझा जा सके। इस दस्तावेज में भारत सरकार की प्राप्तियों और व्यय के साथ-साथ राजकोषीय घाटा (एफडी), राजस्व घाटा (आरडी), प्रभावी राजस्व घाटा (ईआरडी) और प्राथमिक घाटा (पीडी) दर्शाया जाता है। ग्राफ और इन्फो-ग्राफिक्स के माध्यम से प्राप्तियों के स्रोतों और उनके व्यय का चित्रात्मक ब्यौरा दिया जाता है। इसके अलावा, इस दस्तावेज में राज्यों और विधानमण्डल वाले संघ राज्य क्षेत्रों को हस्तांतरित किए गए संसाधनों, कार्यक्रमों और योजनाओं के लिए किए गए आवंटनों का सारांश और घाटे के वित्तपोषण के स्रोतों से संबंधित ब्यौरा शामिल होता है।

- 2. राजकोषीय घाटा (एफडी), कुल व्यय और कुल प्राप्तियों के बीच का अंतर है। (ऋण पूंजीगत प्राप्तियों को छोड़कर)/राजकोषीय घाटा (एफडी), सरकार की कुल उधारी आवश्यकता को दर्शाता है। राजस्व घाटे (आरडी) का अर्थ, राजस्व व्यय का राजस्व प्राप्तियों से अधिक होना है। प्रभावी राजस्व घाटा (ईआरडी), राजस्व घाटे और पूंजीगत आस्तियों के सृजन हेतु सहायता अनुदान के बीच का अंतर है। प्राथमिक घाटा, राजकोषीय घाटे में से ब्याज अदायगियों को घटाकर निकाला जाता है। प्रभावी पूंजीगत व्यय (एफ-कैपेक्स) का अर्थ, पूंजीगत व्यय और पूंजीगत आस्तियों के सृजन हेतु सहायता अनुदान का जोड़ है।
- 3. इस दस्तावेज में वर्णित प्राप्तियां और व्यय, प्राप्ति बजट (अनुबंध-3) और व्यय की रूपरेखा दस्तावेज (विवरण सं.17) में दिए गए मिलान संबंधी विवरण में यथा स्पष्ट प्राप्तियों और वसूलियों के निवल हैं।
- 4. संशोधित अनुमान 2024-25 में कुल व्यय ₹47,16,487 करोड़ होने का अनुमान लगाया गया है। इसकी तुलना में वित्त वर्ष 2023-24 के वास्तविक कुल व्यय ₹44,43,447 करोड़ था। वित्त वर्ष 2023-24 के वास्तविक में ₹9,49,195 करोड़ की तुलना में संशोधित अनुमान 2024-25 में कुल पूंजीगत व्यय ₹10,18,429 करोड़ होने का अनुमान लगाया गया है।

Budget Glance presents at a broad aggregates of the Budget for easy understanding. This document shows receipts and expenditure as well as the Fiscal Deficit (FD), Revenue Deficit (RD), Effective Revenue Deficit (ERD) and the Primary Deficit (PD) of the Government of India. It gives an illustrative account of sources of receipts and expenditure through graphs and info-graphics. In addition, the document contains details of resources transferred to the States and UTs with Legislature, extracts of allocations for programme and schemes, sources of deficit financing, etc.

- 2. Fiscal Deficit (FD) is the difference between total expenditure and total receipts (excluding Debt Capital Receipts). FD is reflective of the total borrowing requirement of Government. Revenue Deficit refers to the excess of revenue expenditure over revenue receipts. Effective Revenue Deficit is the difference between Revenue Deficit and Grants-in-Aid for Creation of Capital Assets. Primary Deficit is measured as Fiscal Deficit less interest payments. Effective Capital Expenditure (Eff-Capex) refers to the sum of Capital Expenditure and Grants-in-Aid for Creation of Capital Assets.
- 3. The receipts and expenditure depicted in this document are net of receipts and recoveries as explained in the reconciliation statements provided in the Receipt Budget (Annex-3) and Expenditure Profile Document (Statement No. 17).
- 4. In Revised Estimates (RE) 2024-25, the total expenditure is estimated at ₹47,16,487 crore. Against this, total expenditure in the Actuals for FY 2023-24 was ₹44,43,447 crore. The total capital expenditure is estimated at ₹10,18,429 crore in RE 2024-25 as against ₹ 9,49,195 crore in the actuals of FY 2023-24.

- 5. बजट अनुमान 2025-26 में कुल व्यय ₹50,65,345 करोड़ होने का अनुमान लगाया गया है जिसका कुल पूंजीगत व्यय ₹11,21,090 करोड़ है और प्रभावी पूंजीगत व्यय ₹15,48,282 करोड़ है।
- 6. बजट अनुमान 2025-26 में राज्यों को अंतरित कुल संसाधन ₹25,01,284 करोड़ है जिसमें राज्य का हिस्सा, अनुदान ऋण और केन्द्रीय प्रायोजित योजनाओं के अंतर्गत निर्गमन आदि शामिल है, जो वित्त वर्ष 2023-24 के वास्तविक में ₹4,91,668 करोड़ की वृद्धि को दर्शाता है।
- 5. The total expenditure in Budget Estimates (BE) 2025-26 is estimated at ₹50,65,345 crore of which total capital expenditure is ₹11,21,090 crore and effective capital expenditure is ₹15,48,282 crore.
- 6. Total resources being transferred to the States including the devolution of State's share, Grants/Loans and releases under Centrally Sponsored Schemes, etc. in BE 2025-26 is ₹25,01,284 crore, which shows an increase of ₹4,91,668 crore over Actuals of FY 2023-24.

# बजट का सार Budget at a Glance

(In ₹ crore)

		2023-2024	2024-2025	2024-2025	2025-2026
		वास्तविक	बजट	संशोधित	बजट
		Actuals	अनुमान	अनुमान	अनुमान
			Budget	Revised	Budget
			Estimates	Estimates	Estimates
1. राजस्व प्राप्तियां	1. Revenue Receipts	2729036	3129200	3087960	3420409
<ol> <li>कर राजस्व (केंद्र को निवल)</li> </ol>	2. Tax Revenue (Net to Centre) <sup>1</sup>	2327251	2583499	2556960	2837409
3. कर भिन्न राजस्व	3. Non-Tax Revenue	401785	545701	531000	583000
4. पूंजी प्राप्तियां	4. Capital Receipts	1714411	1691312	1628527	1644936
5. ऋणों की वसूली	5. Recovery of Loans	26646	28000	26000	29000
6. अन्य प्राप्तियां	6. Other Receipts	33122	50000	33000	47000
7. उधार और अन्य देयताएं	7. Borrowings and Other Liabilities <sup>2</sup>	1654643	1613312	1569527	1568936
8. कुल प्राप्तियां (1+4)	8. Total Receipts (1+4)	4443447	4820512	4716487	5065345
9. कुल व्यय (10+13)	9. Total Expenditure (10+13)	4443447	4820512	4716487	5065345
10. राजस्व खाते	10. On Revenue	3494252	3709401	3698058	3944255
पर	Account				
जिसमें से	of which				
11. ब्याज भुगतान	11. Interest Payments	1063872	1162940	1137940	1276338
12. पूंजी खाते के सृजन हेतु सहायता अनुदान	12. Grants in Aid for creation of Capital Assets	303916	390778	299891	427192
13. पूंजी खाते पर	13. On Capital Account	949195	1111111	1018429	1121090
14. प्रभावी पूंजी व्यय (12+13)	14. Effective Capital Expenditure (12+13)	1253111	1501889	1318320	1548282
15. राजस्व घाटा (10-1)	15. Revenue Deficit	765216	580201	610098	523846
	(10-1)	(2.6)	(1.8)	(1.9)	(1.5)
16. प्रभावी राजस्व घाटा	16. Effective Revenue	461300	189423	310207	96654
(15-12)	<b>Deficit (15-12)</b>	(1.6)	(0.6)	(1.0)	(0.3)
17. राजकोषीय घाटा	17. Fiscal Deficit	1654643	1613312	1569527	1568936
[9-(1+5+6)]	[9-(1+5+6)]	(5.6)	(4.9)	(4.8)	(4.4)
18. प्राथमिक घाटा (17-11)	18. Primary Deficit	590771	450372	431587	292598
	(17-11)	(2.0)	(1.4)	(1.3)	(0.8)

¹ केन्द्र द्वारा राज्यों को पिछले वर्षों के लिए देय निवल राशि होने के कारण सं.अं

#### ٠...

- (i) एनएसओ द्वारा जारी सूचना के अधार पर वित्त वर्ष 2025-26 के लिए जीडीपी अनुमान ₹356,97,923 करोड़ है और इसमें वित्त वर्ष 2024-2025 के लिए संशोधित अनुमान अर्थात् ₹324,11,406 करोड़ की राशि में 10.1% की वृद्धि हुई है|
- (ii) इस दस्तावेज में पृथक -पृथक मदें पूर्णांकन के कारण जोड़ में शामिल नहीं हो सकती।
- (iii) कोष्ठक में दिये गए आंकड़े जीडीपी के प्रतिशत के रूप में हैI

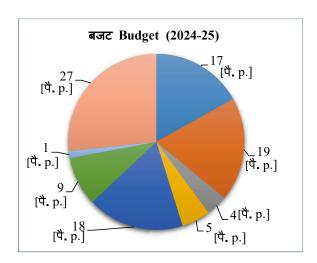
- <sup>1</sup> RE 2024-25 is reduced by ₹ 12,764 crore on account of net amount payable by Centre to the States for prior years.
- <sup>2</sup> Includes drawdown of Cash Balance.

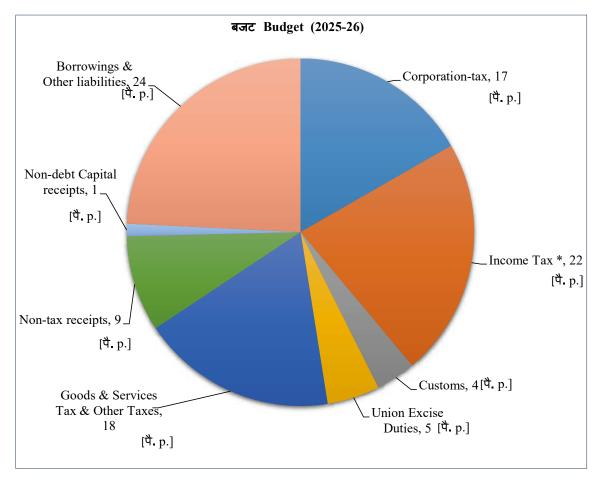
#### **Notes:**

- (i) The GDP for FY 2025-26 is estimated at ₹ 356,97,923 crore, which is 10.1% over the Revised Estimates for FY 2024-25 of ₹ 324,11,406 crore released by NSO.
- (ii) Individual items in this document may not sum up to the totals due to rounding off.
- (iii) Figures in parentheses are as a percentage of GDP.

<sup>2024-25</sup> में ₹12764 करोड़ की कमी की गई है। ² इससे नगदी शेष में आहरण द्वारा कमी शामिल है।

# रुपया कहां से आता है Rupee Comes From (बजट Budget 2025-26)





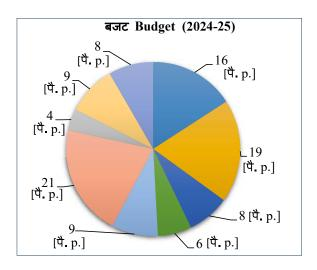
टिप्पणियां:- 1. कुल प्राप्तियों में करों और शुल्कों में राज्यों का हिस्सा शामिल है, जिन्हें पृष्ठ 1 पर सारणी में घटा दिया गया है।

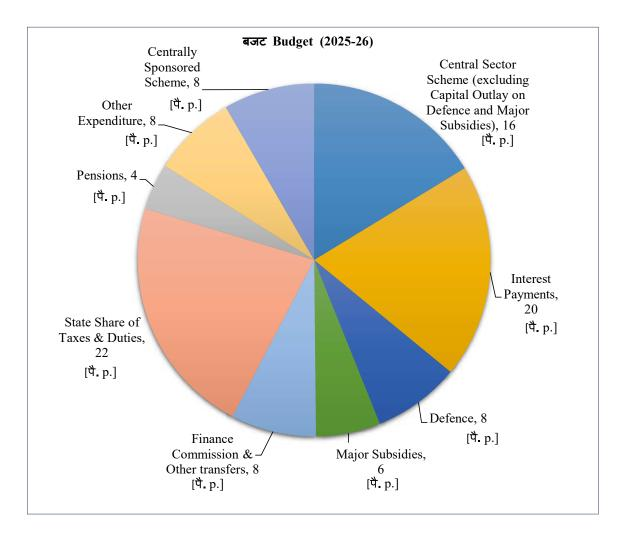
- 2. आंकड़ों को पूर्णांकित किया गया है।
- \* आयकर में प्रतिभूति संव्यवहार कर शामिल है।

Notes:- 1. Total receipts are inclusive of States' share of taxes and duties which have been netted in the table on page 1.

- 2. Figures have been rounded off.
- \* Income tax includes Securities Transaction Tax.

# रुपया कहां जाता है Rupee Goes To (बजट Budget 2025-26)





टिप्पणियां:- 1. कुल व्यय में करों और शुल्कों में राज्यों का हिस्सा शामिल है, जिन्हें पृष्ठ 1 पर सारणी में प्राप्तियों में से घटा दिया गया है।

- 2. आंकड़ों को पूर्णांकित किया गया है।
- Notes:- 1. Total expenditure is inclusive of States' share of taxes and duties which have been netted against receipts in the table on page 1.
  - 2. Figures have been rounded off.